



INSTRUCTIVO: PLATAFORMAS DE LIBRE ACCESO PARA LA CONSULTA DE ESTADÍSTICAS DE COMERCIO INTERNACIONAL

Contenido

INTRODUCCIÓN.....	1
TRADEMAP.ORG	1
PLATAFORMA PÚBLICA DE COMERCIO INTERNACIONAL – DANE	7
Información histórica	10
Acceso a Microdatos Anonimizados	10

INTRODUCCIÓN

Existen diversas plataformas para la consulta de datos estadísticos de comercio internacional disponibles en línea, algunas de dichas plataformas son de libre acceso tales como la plataforma virtual del Departamento Administrativo Nacional de Estadística – DANE o Trademap.org. Algunas otras plataformas, tales como SICEX, TREID, LEGISCOMEX, entre otras, prestan el servicio de compilación y organización de estos datos a cambio de un costo de suscripción. En este documento, se presentará un instructivo para la consulta de estas dos plataformas de libre acceso (DANE y Trademap.org) en lo referente a datos de comercio internacional, tales como cantidades importadas o exportadas, o el valor de estos intercambios.

TRADEMAP.ORG

Trade Map es una aplicación web interactiva que presenta estadísticas del comercio e información sobre el acceso a los mercados para el desarrollo internacional de las empresas, perteneciente al Centro de Comercio Internacional (ITC por sus siglas en inglés). Para acceder a la plataforma se debe ingresar al siguiente link: <https://www.trademap.org/Index.aspx>

Este enlace lo llevará a la página principal de la plataforma, donde se pueden encontrar los siguientes elementos:

“Fuerza gremial de Colombia con el Dulce Sabor del Campo”



The screenshot shows the Trade Map website (trademap.org) with the following annotations:

- 1: Importaciones / Exportaciones (Importations / Exportations)
- 2: Servicio / Producto (Service / Product)
- 3: Single / Grupo (Single / Group)
- 4: País / Region (Country / Region)
- 5: Socio / Región (Partner / Region)
- 6: Indicadores / Series Anuales / Series Trimestrales / Series Mensuales / Empresas (Indicators / Annual Series / Quarterly Series / Monthly Series / Companies)
- 7: Iniciar sesión (Log in)

The website also displays a 'News' section with a bar chart showing the percentage of countries with available trade data for 2019 and 2020, and a 'Twitter' section with a tweet from Julia Spies.

1. Tipo de intercambio: Seleccione importaciones o exportaciones a buscar.
2. Tipo de producto: Seleccione para buscar productos o servicios.
3. Tipo de búsqueda: Seleccione para buscar productos por partidas arancelarias (Single) o por grupos de productos asociados (Grupo).
4. Origen: Seleccione para buscar por país de origen o por regiones agrupadas de países de origen de las importaciones/exportaciones, para generar un reporte con todos los datos, deje sin seleccionar.
5. Destino: Seleccione para buscar por país de origen o por regiones agrupadas de países de destino de las importaciones/exportaciones, para generar un reporte con todos los datos, deje sin seleccionar.
6. Tipo de información solicitada: Seleccione entre indicadores, series anuales, trimestrales o mensuales, la información de empresas está disponible únicamente para suscriptores pagos
7. Botón de inicio de sesión: Para la búsqueda de subpartidas arancelarias (mas de 4 dígitos) es indispensable estar registrado en la página con un correo electrónico (algunos datos específicos, como la información de las empresas importadoras/exportadoras, está habilitada únicamente para suscriptores pagos).

“Fuerza gremial de Colombia con el Dulce Sabor del Campo”

Nueva Dirección: Cra 49 B No. 91 - 48 La Castellana · Tels.: 622 2066 - 622 26 55 - 622 27 88
www.fedepanela.org.co · Nit.: 800.059.44-1 · información@fedepanela.org.co
Bogotá, D.C. - Colombia



Trade Map - Lista de los mercados: x +

trademap.org/Country_SelProductCountry_TS.aspx?nvpm=3%7c170%7c%7c%7c170113%7c%7c%7c%7c1%7c2%7c2%7c1%7c1%7c1

ITC TRADE MAP
Estadísticas del comercio para el desarrollo internacional de las empresas
Datos comerciales mensuales, trimestrales y anuales. Valores de importación y exportación, volúmenes, tasas de crecimiento, cuotas de mercado, etc.

Inicio & Búsqueda Disponibilidad de Datos Documentos de referencia Otras Herramientas Más

Mr. Daniel Cruz - Español

Producto: 170113 - Azúcar de caña, en estado sólido, sin ad
País: Colombia
Grupo de productos: Ninguno
Grupo de países: Ninguno
Grupo de socios: Ninguno

Exportaciones
Importaciones
Saldo comercial
Reexportaciones

Serie de tiempo anuales
Indicadores
Series de tiempo anuales
Series de tiempo trimestrales
Series de tiempo mensuales
Empresas

por país
por país
por producto
por servicio
producto seleccionado arriba tuc

Datos directos
Datos espejo
Estado sólido
nada arriba tuc

Valores
Valores
Cantidades
Crecimiento en valor
Crecimiento en cantidad
Porcentaje en valor, en %
Valores unitarios
Crecimiento de los valores unitarios
Índice en valores
Índice en valores unitarios

Dólar Americano
Corona Danesa
Corona Noruega
Corona Sueca
Dinar de Bahrain
Dólar Americano
Dólar Australiano
Dólar Canadiense
Dólar Neozelandés
Euro
Franco Suizo
Kwacha Malaui
Libra Esterlina
Peso Argentino
Peso Chileno
Rand Sudafricano
Real Brasileño
Rublo Ruso
Won Surcoreano
Yen Japonés

Datos IED
Datos arancelarios
Normas voluntarias

Unidad: miles Dólar Americano

Tabla Gráfico Mapa Empresas

Bilateral e 8 digitos	Importadores	Valor exportado en 2015	Valor exportado en 2016	Valor exportado en 2017	Valor exportado en 2018	Valor exportado en 2019*
Mundo		6.557	6.097			
Estados Unidos de América		3.882	3.216			
España		753	874			
Italia		1	106			
Francia		0	63			
Chile		36	47			
Panamá		0	0			
Canadá		299	253			
Corea, República de		533	465			
Alemania		120	297			
Países Bajos		46	9			
Australia		253	172			
Reino Unido		305	356			
Guatemala		0	0			
Rusia, Federación de		0	2			
Arabia		0	1			
China		0	0			

Luego de haber seleccionado el tipo de información, obtendrá los resultados ordenados de acuerdo a la serie seleccionada (series anuales para este caso). En la barra superior, encontrará el producto seleccionado, el país de origen y el socio seleccionado, así como otros criterios de exportación, que podrá modificar para generar un reporte mas especializado:

1. **Tipo de búsqueda:** Seleccione exportaciones, importaciones, saldo comercial o reexportaciones como datos de búsqueda.
2. **Periodo de búsqueda:** Seleccione entre series de tiempo anuales, trimestrales, mensuales o datos de empresas para la generación de la búsqueda
3. **Producto a buscar:** Seleccione buscar por país, por producto o por servicio.
4. **Tipo de datos:** Seleccione datos directos que son generados por el país emisor y reportados por el departamento de aduanas nacional (el equivalente al DANE en cada país) o datos espejo, que son datos reportados por los socios comerciales de cada país, en el caso de que el propio departamento de aduanas no genere el reporte.

“Fuerza gremial de Colombia con el Dulce Sabor del Campo”

Nueva Dirección: Cra 49 B No. 91 - 48 La Castellana · Tels.: 622 2066 - 622 26 55 - 622 27 88
www.fedepanela.org.co · Nit.: 800.059.44-1 · información@fedepanela.org.co
Bogotá, D.C. - Colombia



5. **Valores a buscar:** Seleccione entre Valores de las exportaciones/importaciones, Cantidades comerciales del producto, porcentajes, valores unitarios u otros según el requerimiento específico.
6. **Unidades del reporte:** Seleccione la unidad en la que desea se presente el valor seleccionado en la casilla anterior.

Luego de personalizar el reporte, obtendrá una tabla como la siguiente, para el ejemplo se seleccionaron cantidades anuales de panela exportada por Colombia, por la partida arancelaria 170113:

Trade Map - Lista de los mercados

trademap.org/Country_SelProductCountry_TS.aspx?nvpm=3%7c170%7c%7c%7c170113%7c%7c%7c%7c1%7c2%7c2%7c2%7c1%7c1

ITC TRADE MAP

Estadísticas del comercio para el desarrollo internacional de las empresas
Datos comerciales mensuales, trimestrales y anuales. Valores de importación y exportación, volúmenes, tasas de crecimiento, cuotas de mercado, etc.

Inicio & Búsqueda Disponibilidad de Datos Documentos de referencia Otras Herramientas Más

Mr. Daniel Cruz • Español

Producto: 170113 - Azúcar de caña, en estado sólido, sin ad...
País: Colombia
Grupo de productos: Ninguno
Grupo de países: Ninguno
Grupo de socios: Ninguno

Lista de los mercados importadores para un producto exportado por Colombia
Producto: 170113 Azúcar de caña, en estado sólido, sin adición de aromatizante ni colorante, que se obtiene ...
El código de producto seleccionado arriba fue creado en la revisión 2012 del SA. Ver las correspondencias

Tabla Gráfico Mapa Empresas

Descargar [iconos]

Período (número de columnas): 8 por página líneas por página: Por defecto (25 por página)

Bilateral a 6 dígitos	Importadores	2012	2013	2014	2015	2016	2017	2018	2019
		Cantidad exportada, Toneladas	Cantidad exportada, Toneladas	Cantidad exportada, Toneladas	Cantidad exportada, Toneladas	Cantidad exportada, Toneladas	Cantidad exportada, Toneladas	Cantidad exportada, Toneladas	Cantidad exportada, Toneladas
Mundo		728	2.391	3.112	4.201	3.980	5.552	7.396	9.084
Estados Unidos de América		369	1.483	1.915	2.527	2.085	2.185	2.924	3.645
España		126	335	451	517	636	1.816	2.425	3.071
Italia		20			1	69	255	246	606
Francia			4			53	200	588	340
Chile		7	5	35	25	35	55	180	287
Panamá							9	100	270
Canadá		16	62	173	162	170	239	191	183
Alemania		1	1		85	173	101	20	155
Países Bajos					32			132	150
Corea, República de			19	120	267	242	306	226	144
Australia		92	156	255	169	125	166	138	115
Guatemala									40
Reino Unido		25	32	43	214	230	71	54	32
Arabia							46	29	25
Rusia, Federación de						1	2	13	12

En esta ventana de reporte, encontrará los siguientes elementos:

1. **Descripción de la partida arancelaria**
2. **Tipo de reporte:** Seleccione entre los distintos tipos de reporte disponibles: Tabla, gráfico, mapa, información general de empresas
3. **Descarga de datos:** Seleccione entre los distintos íconos para descargar (formato Excel, Word o archivo de texto) o imprimir el reporte seleccionado
4. **Periodo de columnas:** Seleccione la cantidad de columnas (series de tiempo) a presentar en el reporte, para el ejemplo, la cantidad de años presentados (8 columnas corresponden a 8 años, desde 2012 a 2019)

“Fuerza gremial de Colombia con el Dulce Sabor del Campo”

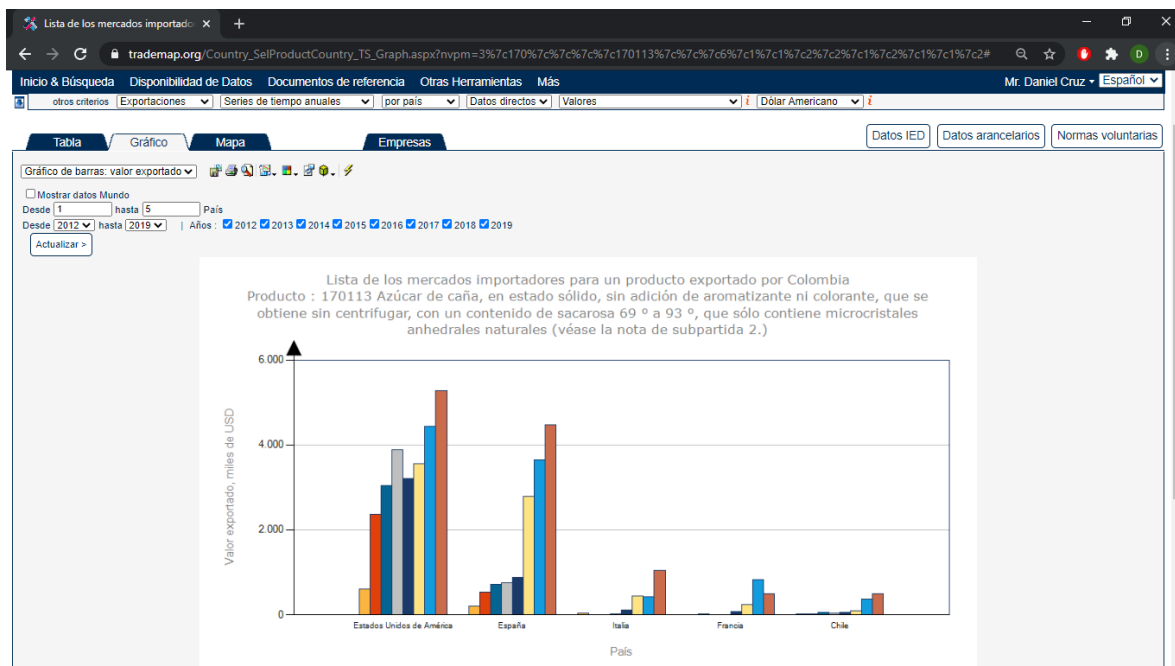
Nueva Dirección: Cra 49 B No. 91 - 48 La Castellana · Tels.: 622 2066 - 622 26 55 - 622 27 88
www.fedepanela.org.co · Nit.: 800.059.44-1 · información@fedepanela.org.co
Bogotá, D.C. - Colombia



5. **Líneas por página:** Seleccione la cantidad de líneas (países) que se mostrarán por cada página
6. **Navegación entre páginas:** Si la cantidad de líneas totales, es mayor a la cantidad de líneas por página seleccionadas, se generarán páginas adicionales entre las cuales podrá navegar usando estos números.
7. **Encabezados de los datos:** Seleccione un encabezado para organizar los datos de acuerdo al valor de este encabezado (de mayor a menor o menor a mayor).

Así mismo, al generar los otros tipos de reporte, se obtendrán las siguientes pantallas:

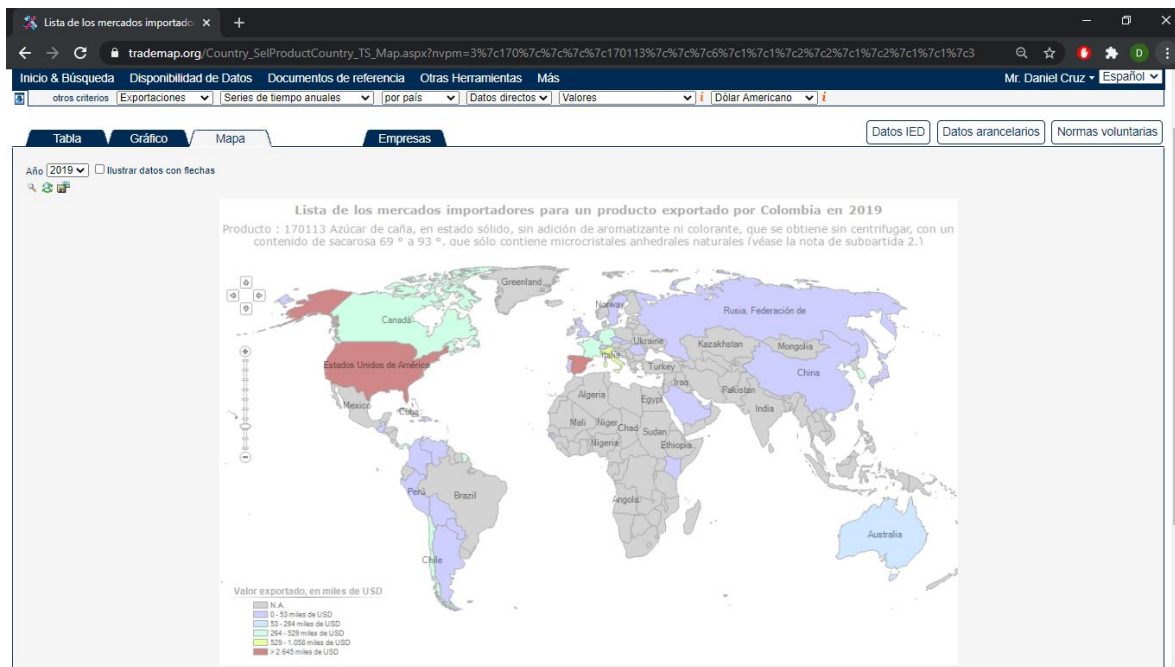
Gráfico: Se presenta un gráfico que podrá modificar, de acuerdo a las opciones disponibles en el menú superior izquierdo



Mapa: Se presenta un mapa del mundo, se resaltan con colores los socios o países de acuerdo a su participación en el mercado, de acuerdo a los rangos presentados en las convenciones en la esquina inferior izquierda del mapa.

“Fuerza gremial de Colombia con el Dulce Sabor del Campo”

Nueva Dirección: Cra 49 B No. 91 - 48 La Castellana · Tels.: 622 2066 - 622 26 55 - 622 27 88
www.fedepanela.org.co · Nit.: 800.059.44-1 · información@fedepanela.org.co
Bogotá, D.C. - Colombia



Información de empresas: Se presentan datos generales del número de empresas por cada categoría de productos asociada a la búsqueda realizada, al dar click en cada una de las categorías se obtendrá información más detallada de las empresas pertenecientes a esa categoría. Para revisar datos de valores de exportación por empresa, es necesario ser un usuario con subscripción paga.

“Fuerza gremial de Colombia con el Dulce Sabor del Campo”

Nueva Dirección: Cra 49 B No. 91 - 48 La Castellana · Tels.: 622 2066 - 622 26 55 - 622 27 88
www.fedepanela.org.co · Nit.: 800.059.44-1 · información@fedepanela.org.co
Bogotá, D.C. - Colombia



Trade Map - Número de empresas: x +

trademap.org/CorrespondingProductsCompanies.aspx?nvpm=3%7c170%7c%7c%7c170113%7c%7c%7c20%7c1%7c1%7c2%7c3%7c1%7c1%7c1%7c1%7c4

ITC TRADE MAP
Estadísticas del comercio para el desarrollo internacional de las empresas
Datos comerciales mensuales, trimestrales y anuales. Valores de importación y exportación, volúmenes, tasas de crecimiento, cuotas de mercado, etc.

Inicio & Búsqueda Disponibilidad de Datos Documentos de referencia Otras Herramientas Más

Mr. Daniel Cruz • Español

Producto: 170113 - Azúcar de caña, en estado sólido, sin ad...
Grupo de productos: Ninguno
Grupo de países: Ninguno
Grupo de socios: Ninguno

País: Colombia
Socio: Todos
Exportaciones Empresas

Número de empresas exportadoras en Colombia, desglosadas por categorías de productos, para el siguiente producto
Producto: 170113 Azúcar de caña, en estado sólido, sin adición de aromatizante ni colorante, que se obtiene ...

Tabla Gráfico Mapa Empresas

Descargar: [iconos]

Categoría de productos	Número de empresas exportadoras disponibles en Trade Map
Azúcar de caña en crudo	29
Comestibles y productos afines, n.c.o.p.	237
Comestibles, en general	36
Confitería	1
Materias primas de productos agrícolas, n.c.o.p.	1.523
Refinado de azúcar de caña	17

líneas por página: [Por defecto (25 por página)]

Evalúe esta página: ☆☆☆☆☆

Contáctenos
Correo electrónico: marketanalysis@intracen.org
Teléfono: +41 (0) 22 730 05 40

En colaboración con:
[Logos de la Unión Europea, Naciones Unidas, etc.]

Copyright © 1999-2019 Centro de Comercio Internacional. Todos los derechos reservados.

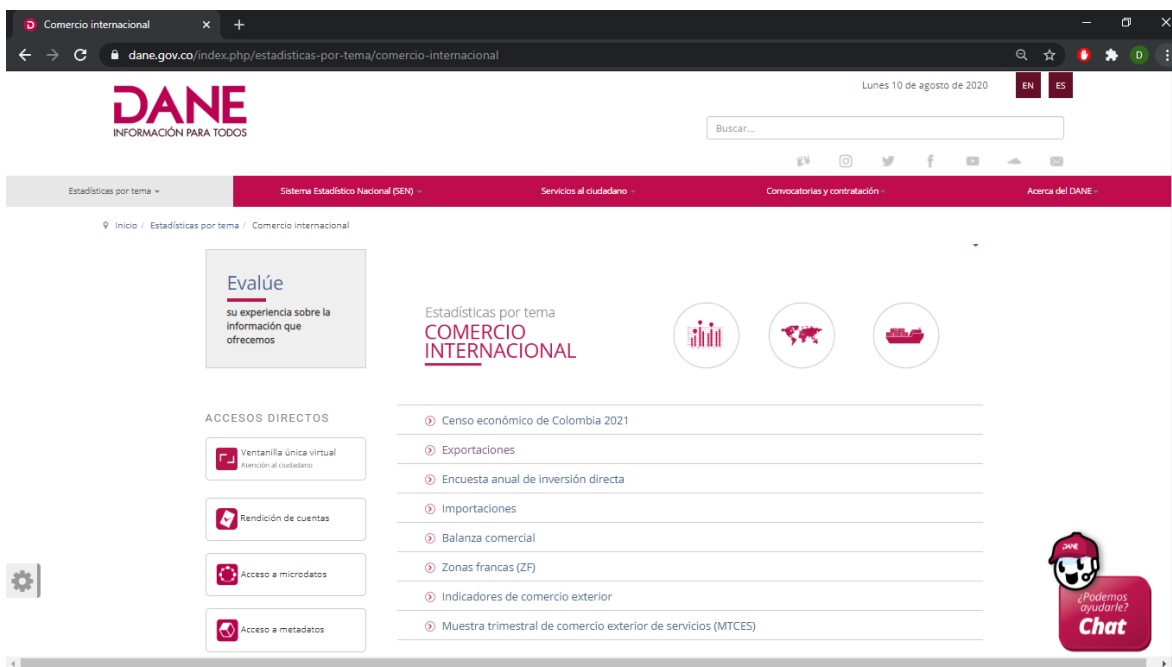
PLATAFORMA PÚBLICA DE COMERCIO INTERNACIONAL – DANE

Otra plataforma gratuita, útil para la revisión de datos de comercio internacional, es la plataforma pública del DANE, en donde se presentan los datos de exportaciones e importaciones de Colombia. El DANE genera un reporte mensual luego de realizar la validación de los datos emitidos por la DIAN. El ingreso a la plataforma se realiza a través del siguiente enlace:

<https://www.dane.gov.co/index.php/estadisticas-por-tema/comercio-internacional>

“Fuerza gremial de Colombia con el Dulce Sabor del Campo”

Nueva Dirección: Cra 49 B No. 91 - 48 La Castellana · Tels.: 622 2066 - 622 26 55 - 622 27 88
www.fedepanela.org.co · Nit.: 800.059.44-1 · información@fedepanela.org.co
Bogotá, D.C. - Colombia

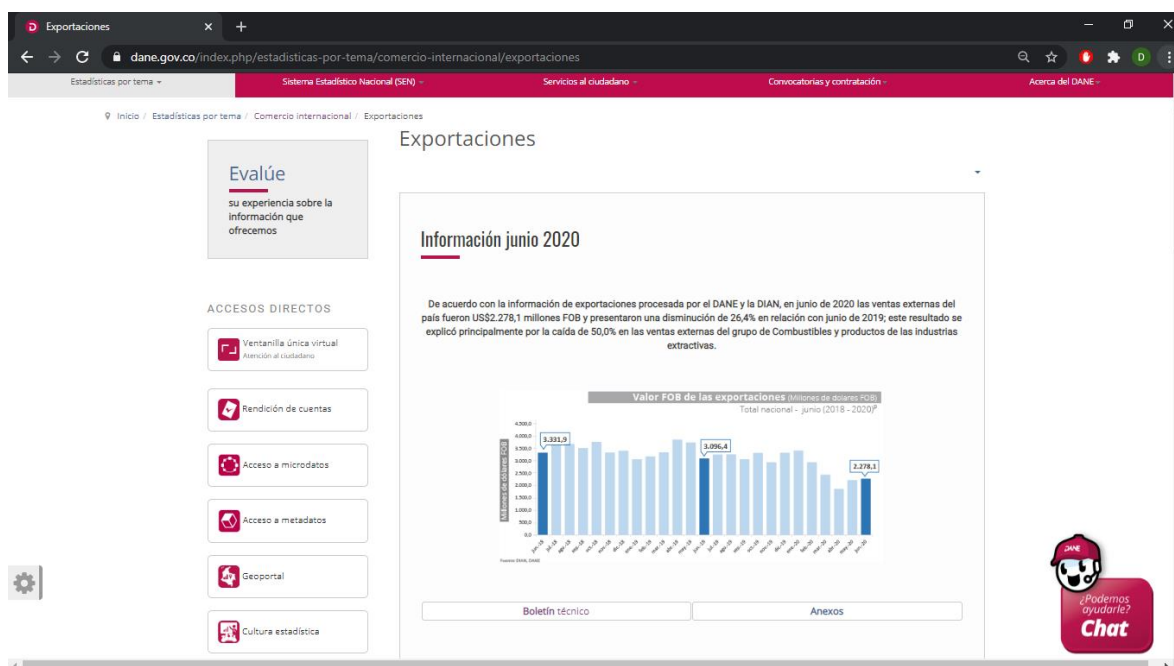


Para ejemplificar el proceso de obtención de información, se revisarán las exportaciones de panela para el mes de junio de 2019.

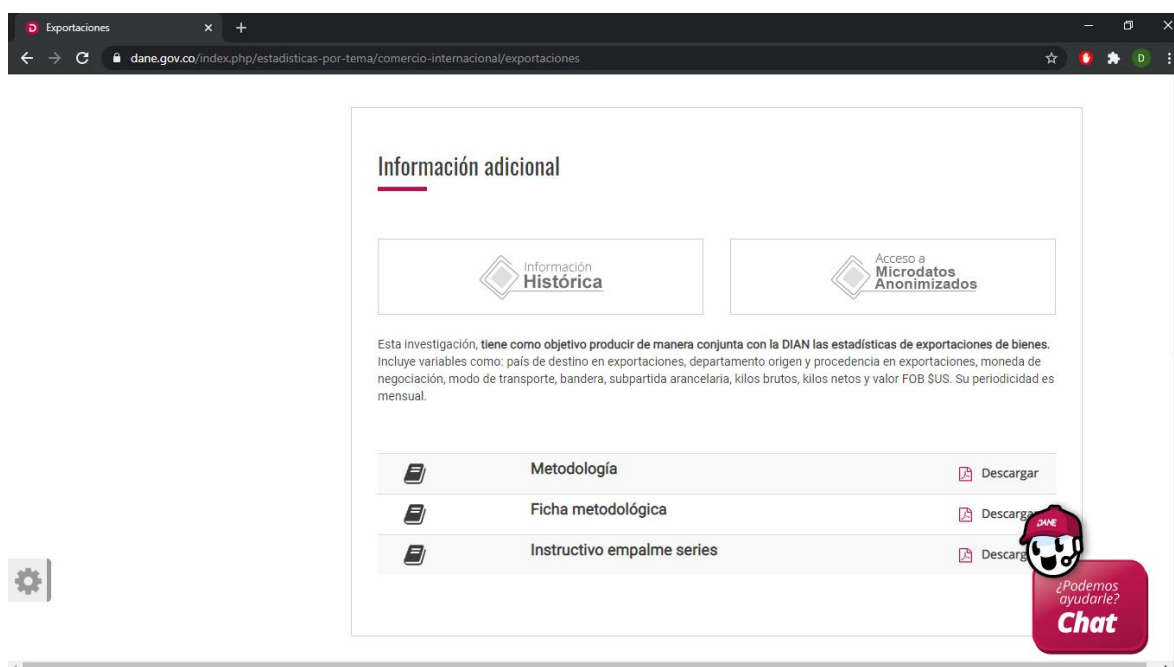
Al hacer click en la sección “Exportaciones” se abrirá una página en la que se muestra el comportamiento general del último año reportado. Mas abajo en la página se presenta la sección de **“Series históricas”** en donde se encuentran distintos históricos año a año en diversas categorías **para ese mes específico**.

“Fuerza gremial de Colombia con el Dulce Sabor del Campo”

Nueva Dirección: Cra 49 B No. 91 - 48 La Castellana · Tels.: 622 2066 - 622 26 55 - 622 27 88
www.fedepanela.org.co · Nit.: 800.059.44-1 · información@fedepanela.org.co
Bogotá, D.C. - Colombia



Mas abajo, podrá encontrar la sección de “información adicional”, donde podrá acceder a información histórica y microdatos:



“Fuerza gremial de Colombia con el Dulce Sabor del Campo”

Nueva Dirección: Cra 49 B No. 91 - 48 La Castellana · Tels.: 622 2066 - 622 26 55 - 622 27 88
www.fedepanela.org.co · Nit.: 800.059.44-1 · información@fedepanela.org.co
Bogotá, D.C. - Colombia



Información histórica

Al ingresar por este link, encontrará información clasificada por años y por meses, con la opción de descargar dos documentos:

Boletín técnico: Descargará un documento PDF con un análisis general de las exportaciones realizadas por el país en ese año y mes, de acuerdo a los distintos grupos de productos, país destino, exportaciones con destino a los países de la Comunidad Andina y Unión Europea, según fecha de embarque, según el sistema comercial especial ampliado, etc...

Anexos: Descargará un documento Excel, donde se encuentran los datos generales con los cuales se construyó el boletín técnico. En este documento NO encontrará información puntual o detallada de las exportaciones por empresa o partida arancelaria.

Año 2020		
Período de referencia	Documento	Anexos
Junio	Boletín técnico	Anexos
Mayo	Boletín técnico	Anexos
Abril	Boletín técnico	Anexos
Marzo	Boletín técnico	Anexos
Febrero	Boletín técnico	Anexos
Enero	Boletín técnico	Anexos

Acceso a Microdatos Anonimizados

Al ingresar por esta opción, encontrará una serie de datos puntuales por año y por mes en los que podrá consultar datos de país de destino en exportaciones, departamento origen y procedencia en exportaciones, moneda de negociación,

“Fuerza gremial de Colombia con el Dulce Sabor del Campo”

Nueva Dirección: Cra 49 B No. 91 - 48 La Castellana · Tels.: 622 2066 - 622 26 55 - 622 27 88
www.fedepanela.org.co · Nit.: 800.059.44-1 · información@fedepanela.org.co
Bogotá, D.C. - Colombia



modo de transporte, bandera, subpartida arancelaria, kilos brutos, kilos netos y valor FOB \$US. Estos datos están categorizados en estos 4 registros:

microdatos.dane.gov.co/index.php/catalog/MICRODATOS/about_collection/31/5

4 registros encontrados

- Estadísticas de Exportaciones - EXPO - 1970 A 1990**
Por: Dirección de Metodología y Producción Estadística - DIMPE
Fase 1: (Enero 2008-diciembre 2016), Publicación (31 de Diciembre 2017).
Fase 2: (Enero 1991- diciembre 2007), Publicación (4 de
Creado el: May 09, 2018 Visitas: 8013 Descargas: 3210
- Estadísticas de Exportaciones - EXPO - 1991 A 2004**
Por: Dirección de Metodología y Producción Estadística - DIMPE
Creado el: May 08, 2018 Visitas: 16878 Descargas: 2560
- Estadísticas de Exportaciones - EXPO - 2005 A 2010**
Por: Dirección de Metodología y Producción Estadística - DIMPE
Fase 1: (Enero 2008-diciembre 2016), Publicación (31 de Diciembre 2017).
Fase 2: (Enero 1991- diciembre 2007), Publicación (4 d
Creado el: May 08, 2018 Visitas: 13197 Descargas: 4007
- Estadísticas de Exportaciones - EXPO - 2011 A 2020**
Por: Dirección de Metodología y Producción Estadística - DIMPE .
Creado el: Jan 24, 2018 Visitas: 432801 Descargas: 440506

4 registros encontrados

Al ingresar por el registro “estadísticas de Exportaciones – EXPO – 20011 A 2020”, accederá a la siguiente página:

“Fuerza gremial de Colombia con el Dulce Sabor del Campo”

Nueva Dirección: Cra 49 B No. 91 - 48 La Castellana · Tels.: 622 2066 - 622 26 55 - 622 27 88
www.fedepanela.org.co · Nit.: 800.059.44-1 · información@fedepanela.org.co
Bogotá, D.C. - Colombia



COLOMBIA - Estadísticas de Exp. x +

microdatos.dane.gov.co/index.php/catalog/472/get_microdata

ANDA Archivo Nacional de Datos

Microdatos

Inicio **Microdatos(DANE)** Estudios derivados

Página principal

COLOMBIA - Estadísticas de Exportaciones - EXPO - 2011 A 2020

ID del Estudio DANE-DIMPE-EXPO-2011-2012-2013-2014-2015-2016

Año 2011 - 2020

País COLOMBIA

Productor(es) Dirección de Metodología y Producción Estadística - DIMPE

Financiamiento Departamento Administrativo Nacional de Estadística - DANE - Ejecutor

Colección(es) Microdatos - DANE

Metadatos Documentación en PDF

Formatos disponibles: sav, txt

Creado el Jan 24, 2018
Última modificación Jul 05, 2020
Visitas a la página 432802

Evalúe su experiencia sobre la información que ofrecemos

Encuesta de satisfacción

Descripción de la operación estadística Descripción de Variables Materiales Relacionados **Obtener Microdatos**

Archivos de datos

Archivo	Tamaño
Expo_2011	41.42 MB
Expo_2014	41.49 MB
Expo_2015	43.57 MB

En estos archivos, encontrará los datos correspondientes a cada año, para realizar la descarga, de click en el ícono de WinZip, ubicado a la izquierda del tamaño del archivo, valide el CAPTCHA de seguridad y de click en “descargar”.

COLOMBIA - Estadísticas de Exp. x +

microdatos.dane.gov.co/index.php/catalog/472/get_microdata

Descripción de la operación estadística Descripción de Variables Materiales Relacionados **Obtener Microdatos**

Archivos de datos

Archivo	Tamaño
Expo_2011	41.42 MB
Expo_2014	41.49 MB
Expo_2015	43.57 MB
Expo_2012	42.42 MB
Expo_2016	48.26 MB
Expo_2013	42.01 MB
Expo_2018	52.88 MB
Expo_2017	51.77 MB
Expo_2019	4.98 MB
Expo_2020	18.59 MB

Validación de CAPTCHA

No soy un robot

Descargar

Click para abrir ventana de descarga

CALL CENTER
Comandante: (571) 597 8300 / Línea gratuita de atención: 01 8000 912002

HORARIO DE ATENCIÓN
Lunes a viernes 8:00 a 17:00

DIRECCIÓN
Carrera 59 No. 25-70 Interior 1 - CAN / Bogotá D.C. - Colombia

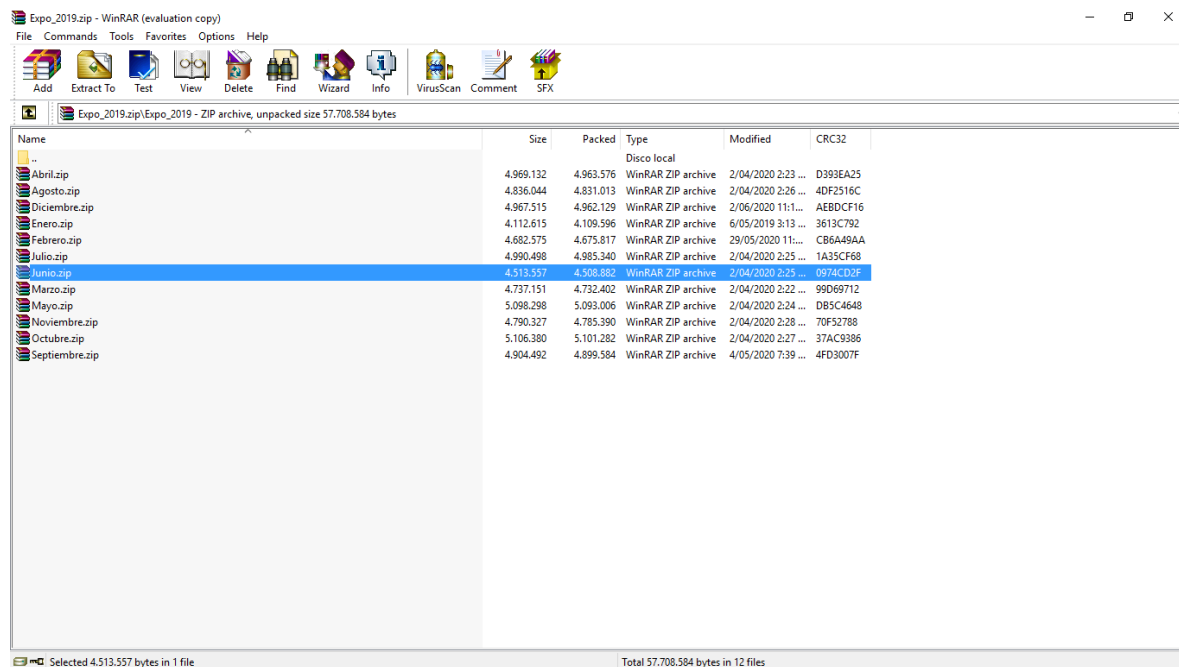
El futuro es de todos
Gobierno de Colombia

“Fuerza gremial de Colombia con el Dulce Sabor del Campo”

Nueva Dirección: Cra 49 B No. 91 - 48 La Castellana · Tels.: 622 2066 - 622 26 55 - 622 27 88
www.fedepanela.org.co · Nit.: 800.059.44-1 · información@fedepanela.org.co
Bogotá, D.C. - Colombia



Descargará un archivo tipo Zip, que a su vez contiene los doce (o menos si selecciona el año en curso) archivos comprimidos correspondientes a cada mes del año. Descomprima la carpeta y abra la carpeta correspondiente al mes del que desea obtener información detallada, en su interior encontrará un archivo .CSV o separado por comas, ábralo con Microsoft Excel.

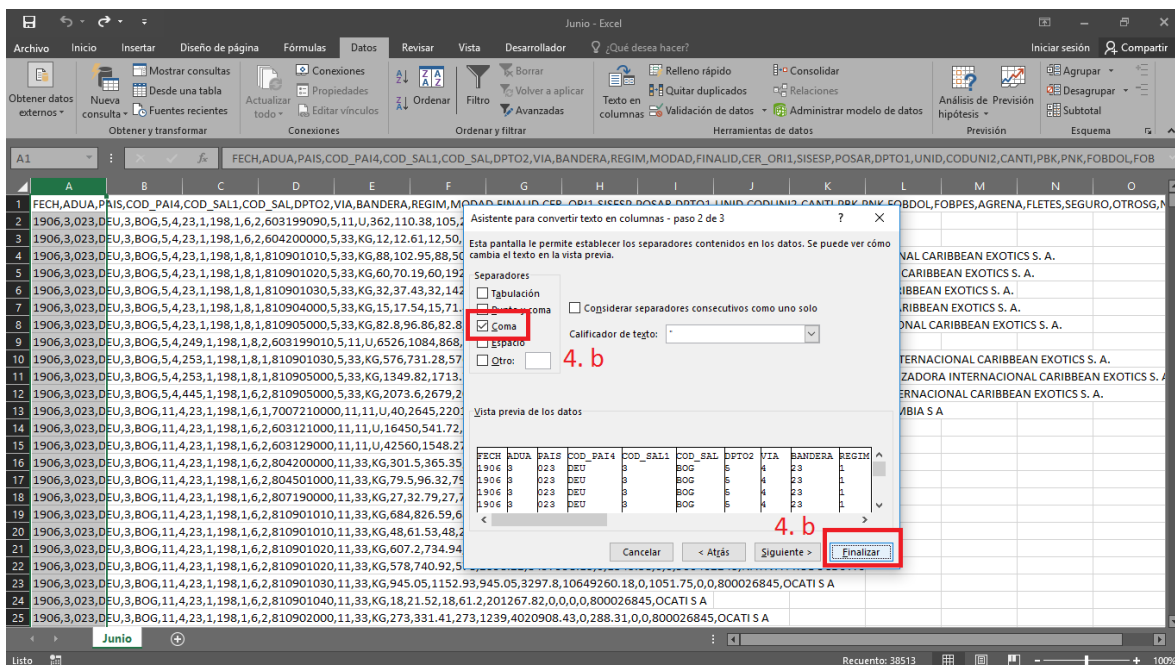


Al abrir el archivo .CSV, encontrará una hoja de cálculo con datos escritos únicamente en la columna 'A', para generar una base de datos de Excel a partir de estos datos, realice lo siguiente:

1. Seleccione todos los datos de la columna haciendo click en la columna 'A'
2. Vaya al grupo de herramientas "Datos" situado en la parte superior de Excel
3. En el subgrupo "Herramientas de datos", seleccione la herramienta "Texto en columnas"
4. Se abrirá el "Asistente para convertir texto en columnas – Paso 1 de 3", dentro del asistente:
 - a. Seleccione la opción "delimitados" y de click en "siguiente"
 - b. Seleccione únicamente la opción "coma" y de click en "finalizar"

“Fuerza gremial de Colombia con el Dulce Sabor del Campo”

Nueva Dirección: Cra 49 B No. 91 - 48 La Castellana · Tels.: 622 2066 - 622 26 55 - 622 27 88
www.fedepanela.org.co · Nit.: 800.059.44-1 · información@fedepanela.org.co
Bogotá, D.C. - Colombia



Nueva Dirección: Cra 49 B No. 91 - 48 La Castellana · Tels.: 622 2066 - 622 26 55 - 622 27 88
www.fedepanela.org.co · Nit.: 800.059.44-1 · información@fedepanela.org.co
Bogotá, D.C. - Colombia



Luego de realizar estos pasos, los datos se separan organizadamente en columnas con encabezados, a continuación, se presenta una explicación de los encabezados de mayor interés:

- **FECH:** Fecha de la exportación, los primeros dígitos corresponden al año y los siguientes dos al mes
- **COD_PA14:** Abreviación del país de llegada de la exportación
- **COD_SAL:** Abreviación del departamento de salida de la exportación
- **POSAR:** Posición arancelaria registrada de la exportación. Recuerde que la partida arancelaria de la panela es la 17011300
- **CODUNI2:** Unidad comercial de la exportación, por lo general las exportaciones de panela se registran en kilogramos (kg).
- **CANTI:** Cantidad de unidades comerciales registrados por exportación.
- **PBK:** Peso bruto de la exportación (kg)
- **PNK:** Peso neto de la exportación (kg)
- **FOBDOL:** Valor FOB de la exportación (US\$)
- **FOBPES:** Valor FOB de la exportación (COP)
- **NIT:** Nit de la empresa exportadora que registra la exportación
- **RAZ_SIAL:** Razón social de la empresa exportadora que registra la exportación

NOTA:

- Tenga en cuenta que los datos decimales se separan con puntos (.) en el archivo .CSV dependiendo de la configuración de su Excel, es posible que se separen los decimales con comas (,) por lo que este signo generará que esos números se reconozcan como 'texto', lo que podría generar un error en el análisis de los datos. Para corregir esta situación, siga los siguientes pasos.
 1. Seleccione todos los datos del archivo dando click en el botón ubicado encima de la fila '1' y a la izquierda de la columna 'A'.
 2. En el grupo de herramientas 'inicio', en el subgrupo 'Modificar' seleccione el menú 'buscar y seleccionar', y allí, la opción 'reemplazar'.
 3. En el cuadro "buscar", escriba un punto (.)
 4. En el cuadro "reemplazar con", escriba una coma (,)
 5. De click en "reemplazar todos".

“Fuerza gremial de Colombia con el Dulce Sabor del Campo”



Junio - Excel

Archivo Inicio Insertar Diseño de página Fórmulas Datos Revisar Vista Desarrollador ¿Qué desea hacer?

Obtener datos externos Nueva consulta Desde una tabla Fuentes recientes Obtener y transformar Actualizar todo Propiedades Editar vínculos Conexiones Ordenar Filtro Volver a aplicar Texto en columnas Validación de datos Herramientas de datos Consolidar Relaciones Administrar modelo de datos Análisis de hipótesis Previsión Subtotal Esquema

A1 : =FECH,ADUA,PAIS,COD_PA14,COD_SAL1,COD_SAL,DPTO2,VIA,BANDERA,REGIM,MODAD,FINALID,CER_ORI1,SISESP,POSAR,DPTO1,UNID,CODUNI2,CANTI,PBK,PNK,FOBDOL,FOB

Junio - Excel

Archivo Inicio Insertar Diseño de página Fórmulas Datos Revisar Vista Desarrollador ¿Qué desea hacer?

Pegar Calibri 11 Fuente Ajustar texto General Combinar y centrar Alineación Número Formato condicional Dar formato como tabla Estilos de celda Insertar Eliminar Formato Celdas Autosuma Rellenar Borrar Ordenar y filtrar Buscar y seleccionar Reemplazar

Portapapeles Fuente Alineación Número Estilos Celdas

A1 : =FECH

	A	B	C	D	E	F	G	H	I	J	K	L
	FECH	ADUA	PAIS	COD_PA14	COD_SAL1	COD_SAL	DPTO2	VIA	BANDERA	REGIM	MODAD	FINALID
1	1906	3	23	DEU	3	BOG	5	4	23	1	198	1
2	1906	3	23	DEU	3	BOG	5	4	23	1	198	1
3	1906	3	23	DEU	3	BOG	5	4	23	1	198	1
4	1906	3	23	DEU	3	BOG	5	4	23	1	198	1
5	1906	3	23	DEU	3	BOG	5	4	23	1	198	1
6	1906	3	23	DEU	3	BOG	5	4	23	1	198	1
7	1906	3	23	DEU	3	BOG	5	4	23	1	198	1
8	1906	3	23	DEU	3	BOG	5	4	23	1	198	1
9	1906	3	23	DEU	3	BOG	5	4	249	1	198	1
10	1906	3	23	DEU	3	BOG	5	4	253	1	198	1
11	1906	3	23	DEU	3	BOG	5	4	253	1	198	1
12	1906	3	23	DEU	3	BOG	5	4	445	1	198	1
13	1906	3	23	DEU	3	BOG	11	4	23	1	198	1
14	1906	3	23	DEU	3	BOG	11	4	23	1	198	1
15	1906	3	23	DEU	3	BOG	11	4	23	1	198	1
16	1906	3	23	DEU	3	BOG	11	4	23	1	198	1
17	1906	3	23	DEU	3	BOG	11	4	23	1	198	1
18	1906	3	23	DEU	3	BOG	11	4	23	1	198	1

Reemplazar (Ctrl+L)
Busca texto que desea cambiar y lo reemplaza por otro diferente.
Comentarios
Formato condicional
Constantes
Validación de datos
Seleccionar objetos
Papel de selección...

Junio - Excel

Archivo Inicio Insertar Diseño de página Fórmulas Datos Revisar Vista Desarrollador ¿Qué desea hacer?

Pegar Calibri 11 Fuente Ajustar texto General Combinar y centrar Alineación Número Formato condicional Dar formato como tabla Estilos de celda Insertar Eliminar Formato Celdas Autosuma Rellenar Borrar Ordenar y filtrar Buscar y seleccionar Reemplazar

Portapapeles Fuente Alineación Número Estilos Celdas

A1 : =FECH

	A	B	C	D	E	F	G	H	I	J	K	L	M	N	O
	FECH	ADUA	PAIS	COD_PA14	COD_SAL1	COD_SAL	DPTO2	VIA	BANDERA	REGIM	MODAD	FINALID	CER_ORI1	SISESP	POSAR
1	1906	3	23	DEU	3	BOG	5	4	23	1	198	1	6	2	603199090
2	1906	3	23	DEU	3	BOG	5	4	23	1	198	1	6	2	604200000
3	1906	3	23	DEU	3	BOG	5	4	23	1	198	1	8	1	810901010
4	1906	3	23	DEU	3	BOG	5	4	23	1	198	1	8	1	810901010
5	1906	3	23	DEU	3	BOG	5	4	23	1	198	1	8	1	810901020
6	1906	3	23	DEU	3	BOG	5	4	23	1	198	1	8	1	810901030
7	1906	3	23	DEU	3	BOG	5	4	23	1	198	1	8	1	810904000
8	1906	3	23	DEU	3	BOG	5	4	23	1	198	1	8	1	810905000
9	1906	3	23	DEU	3	BOG	5	4	23	1	198	1	8	1	810901030
10	1906	3	23	DEU	3	BOG	5	4	23	1	198	1	8	1	810901030
11	1906	3	23	DEU	3	BOG	5	4	23	1	198	1	8	1	810905000
12	1906	3	23	DEU	3	BOG	5	4	23	1	198	1	6	2	810905000
13	1906	3	23	DEU	3	BOG	5	4	23	1	198	1	6	1	7007210000
14	1906	3	23	DEU	3	BOG	11	4	23	1	198	1	6	2	603121000
15	1906	3	23	DEU	3	BOG	11	4	23	1	198	1	6	2	603129000
16	1906	3	23	DEU	3	BOG	11	4	23	1	198	1	6	2	804200000
17	1906	3	23	DEU	3	BOG	11	4	23	1	198	1	6	2	804501000
18	1906	3	23	DEU	3	BOG	11	4	23	1	198	1	6	2	807190000
19	1906	3	23	DEU	3	BOG	11	4	23	1	198	1	6	2	810901010
20	1906	3	23	DEU	3	BOG	11	4	23	1	198	1	6	2	810901010
21	1906	3	23	DEU	3	BOG	11	4	23	1	198	1	6	2	810901020
22	1906	3	23	DEU	3	BOG	11	4	23	1	198	1	6	2	810901020
23	1906	3	23	DEU	3	BOG	11	4	23	1	198	1	6	2	810901030
24	1906	3	23	DEU	3	BOG	11	4	23	1	198	1	6	2	810901040
25	1906	3	23	DEU	3	BOG	11	4	23	1	198	1	6	2	810902000

Buscar y reemplazar
Buscar Reemplazar
Buscar: 3
Reemplazar con: 4
Opciones >>
Reemplazar todos Reemplazar Buscar todos Buscar siguiente Cerrar

Junio Hoja1

Lista Promedio: 1,48224E+13 Recuento: 1116877 Suma: 1,20867E+19 100%

“Fuerza gremial de Colombia con el Dulce Sabor del Campo”

Nueva Dirección: Cra 49 B No. 91 - 48 La Castellana · Tels.: 622 2066 - 622 26 55 - 622 27 88
www.fedepanela.org.co · Nit.: 800.059.44-1 · información@fedepanela.org.co
Bogotá, D.C. - Colombia